Élections 2007

L'Observatoire électoral BVA – Orange – Presse régionale

Sondage n° 18

# *Intentions de vote présidentielle – Vague 8*
# *Dynamique politique*

***Les Français jugent François Bayrou (23%) et Ségolène Royal (22%) autant à même de rassembler une majorité parlementaire pour gouverner le pays après l'élection présidentielle, loin derrière Nicolas Sarkozy (45%). Si 64% des sympathisants de droite choisissent Sarkozy, ceux de gauche sont partagés: Royal convainc 39% d'entre eux, Sarkozy 29% et Bayrou 21%.***

Ce sondage est réalisé pour

**Diffusé le jeudi 15 mars 2007 :**

- Dans plus de 60 quotidiens de la presse régionale et sur leurs sites Internet
- Sur http://www.orange.fr/ et Orange World (SMS, MMS, WAP)

**Levée d'embargo le jeudi 15 mars 2007 – 06 heures**

Directeur BVA Opinion : Jérôme Sainte-Marie
Contact Presse : Fanny Rimasson
01.71.16.88.34
fanny.rimasson@bva.fr

# Analyse de Jérôme Sainte-Marie

*Diplômé de Sciences-Po Paris et d'une licence d'Histoire.*
*Il est actuellement Directeur de BVA Opinion et maître de conférence à Sciences-Po Paris et à l'université Paris-II Assas.*
*Il a publié en octobre 2006 « Un fauteuil pour 10 » (Ed. de l'Archipel) consacré aux enjeux et aux candidats de l'élection présidentielle de 2007.*

**Un affrontement triangulaire**

Les dernières semaines de campagne électorale ont balayé les évidences et troublé les pronostics. Que le second tour oppose le candidat de l'UMP et celui du Parti socialiste était une idée qui s'imposait auprès de 62% des Français à la fin janvier, mais qui n'est plus retenue que par 45% d'entre eux aujourd'hui, près d'un tiers jugeant probable l'absence de Ségolène Royal (31%). Même parmi les sympathisants socialistes, une telle perspective est fréquemment anticipée (23%). A plus forte raison, la victoire finale de Ségolène Royal n'est plus pronostiquée que par 17% des Français, à peine plus souvent que celle de François Bayrou (15%). Là aussi, les sympathisants socialistes laissent apparaître leur désenchantement, seuls 37% d'entre eux disant y croire encore.

Donné nettement favori par les Français, Nicolas Sarkozy doit cependant mener un combat difficile, et cela à deux titres. Tout d'abord, son accession à la présidence de la République n'est guère plus souvent souhaitée (30%) que celle de Ségolène Royal (28%) ou de François Bayrou (25%). De plus, si son score de premier tour se maintient à un haut niveau (29%), six points devant Ségolène Royal et huit devant François Bayrou, son résultat au second tour justifie les doutes ou les espérances. Dans l'hypothèse aujourd'hui la plus probable, où il serait face à la candidate socialiste, il ne l'emporterait plus que de deux points, au lieu de six lors de la vague précédente de notre observatoire électoral (51% - 49%). S'il maintient de bons reports de voix de la part des électeurs de premier tour de Jean-Marie Le Pen, dont les deux tiers le choisiraient, il n'attirerait que quatre électeurs de François Bayrou sur dix, ces derniers choisissant plus souvent désormais la candidate socialiste (50%). En outre, opposé au candidat centriste, Nicolas Sarkozy serait nettement battu (55% - 45%).

Juste avant que soit connue la liste des candidats officiellement qualifiés pour la compétition électorale, le caractère triangulaire de l'affrontement politique se voit donc confirmé, François Bayrou consolidant sa position. La plus grande visibilité dont devraient bénéficier les autres candidats au cours des prochaines semaines accroîtra cependant l'imprévisibilité d'une élection présidentielle 2007 à nulle autre pareille.

Jérôme Sainte-Marie
**Directeur de BVA Opinion**
jerome.sainte-marie@bva.fr

# Hypothèse 1er tour

Si le 1er tour de l'élection présidentielle avait lieu dimanche prochain et si vous aviez le choix entre les candidats suivants, pour lequel y aurait-il le plus de chance que vous votiez ?

*Base : Personnes inscrites sur les listes électorales*

| | Ensemble | *Rappels 5-6 mars* | Evolution |
|---|---|---|---|
| **Gérard Schivardi** | **0,5** | *** | **-** |
| **Arlette Laguiller** | **2** | *3* | **-1** |
| **Olivier Besancenot** | **3** | *3* | **=** |
| **Marie-George Buffet** | **3** | *3* | **=** |
| **José Bové** | **2** | *1* | **+1** |
| **Ségolène Royal** | **23** | *24* | **-1** |
| **Dominique Voynet** | **1** | *1* | **=** |
| **Frédéric Nihous** | **0,5** | *0,5* | **=** |
| **François Bayrou** | **21** | *21* | **=** |
| **Nicolas Sarkozy** | **29** | *29* | **=** |
| **Philippe de Villiers** | **2** | *1* | **+1** |
| **Jean-Marie Le Pen** | **13** | *13* | **=** |
| **Total** | **100** | *-* | |

** Personnalité non testée*
*Pourcentage de personnes interrogées n'ayant pas exprimé d'intention de vote : 13 %*

## Fiche technique

Sondage réalisé par l'Institut BVA auprès d'un échantillon représentatif de la population française âgée de 18 ans et plus. 953 personnes ont été interrogées par téléphone du 12 au 13 mars 2007.

La représentativité de l'échantillon est assurée par la méthode des quotas appliqués aux variables suivantes : sexe, âge, profession du chef de famille après stratification par région et catégorie d'agglomération.

Les intentions de vote ont été établies auprès de 861 personnes inscrites sur les listes électorales en tenant compte de l'intention d'aller voter, de la certitude du choix et du vote antérieur.

# Hypothèse 1er tour

Si le 1er tour de l'élection présidentielle avait lieu dimanche prochain et si vous aviez le choix entre les candidats suivants, pour lequel y aurait-il le plus de chance que vous votiez ?

*Base : Personnes inscrites sur les listes électorales*

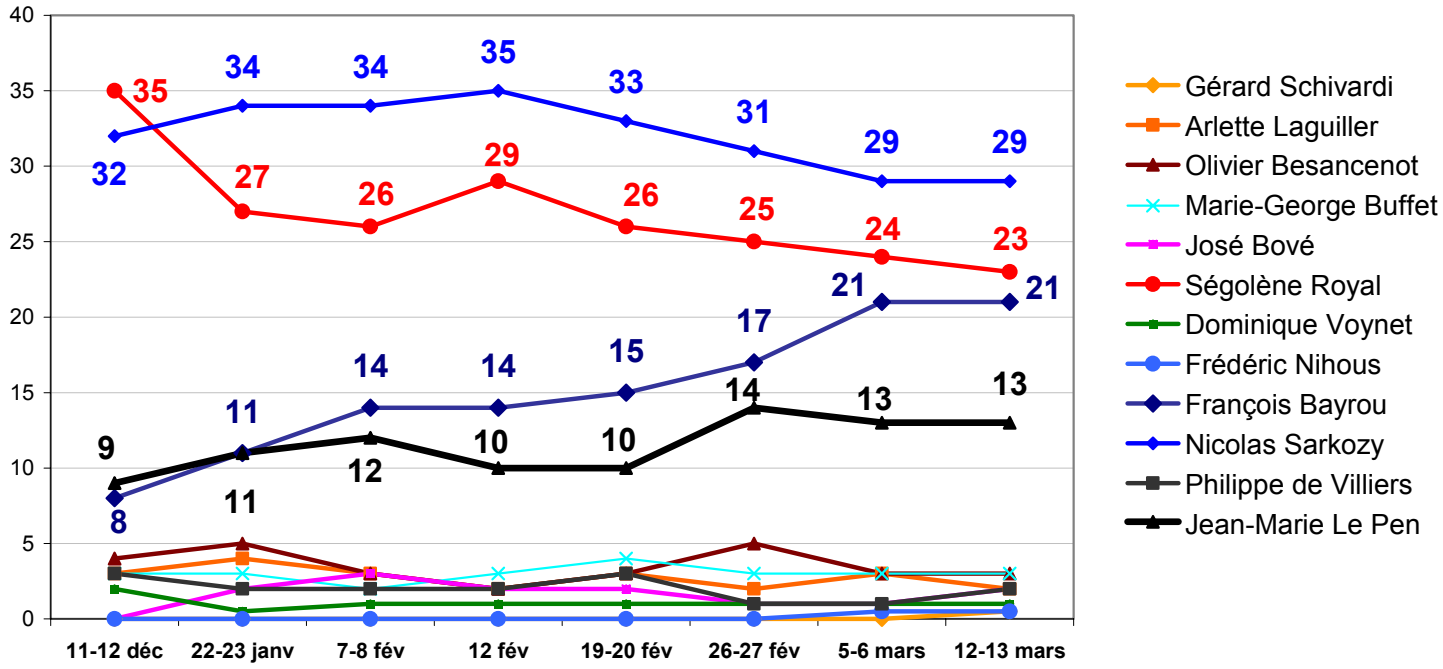

# Hypothèse 2nd tour
# Duel S. Royal / N. Sarkozy

Si le 2nd tour de l'élection présidentielle avait lieu dimanche prochain et si vous aviez le choix entre les deux candidats suivants, pour lequel y aurait-il le plus de chance que vous votiez ?

*Base : Personnes inscrites sur les listes électorales*

| | Ensemble | *Rappels 5-6 mars* | Evolution |
|---|---|---|---|
| **Ségolène Royal** | **49** | *47* | **+2** |
| **Nicolas Sarkozy** | **51** | *53* | **-2** |
| **Total** | **100** | *100* | |

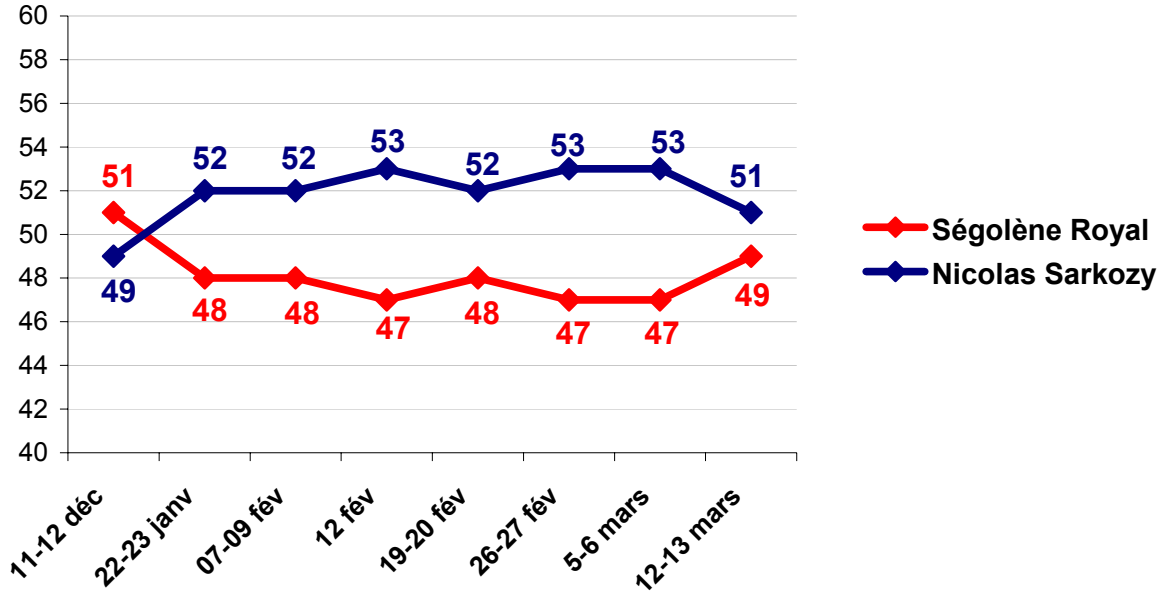


*Pourcentage de personnes interrogées n'ayant pas exprimé d'intention de vote : 13 %*

# Hypothèse 2nd tour
# Duel F. Bayrou / N. Sarkozy

Si le 2nd tour de l'élection présidentielle avait lieu dimanche prochain et si vous aviez le choix entre les deux candidats suivants, pour lequel y aurait-il le plus de chance que vous votiez ?

*Base : Personnes inscrites sur les listes électorales*

| | Ensemble | *Rappels 5-6 mars* | Evolution |
|---|---|---|---|
| **François Bayrou** | **55** | ***55*** | **=** |
| **Nicolas Sarkozy** | **45** | ***45*** | **=** |
| **Total** | **100** | ***100*** | |

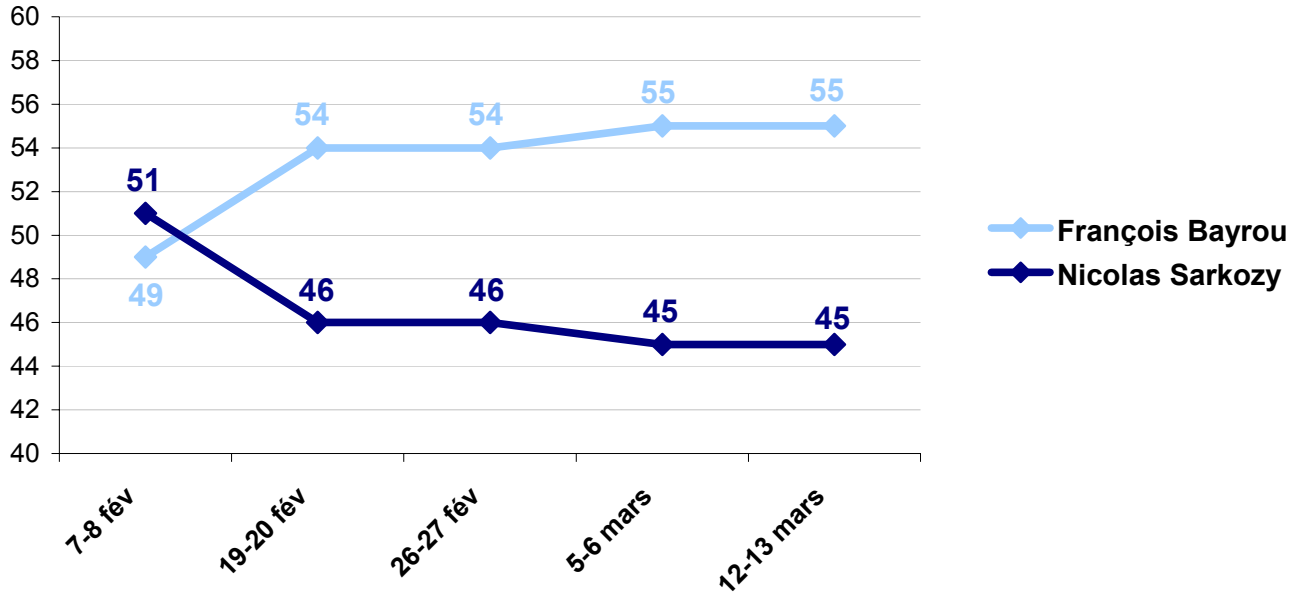


*Pourcentage de personnes interrogées n'ayant pas exprimé d'intention de vote : 16 %*

# Présence au 2nd tour des deux principaux candidats

Pensez-vous qu'au 2nd tour de l'élection présidentielle, je dis bien au 2nd tour, …

| | **Ensemble** | *Rappels 22-23 janv. 07* | *Rappels 27-28 nov. 06* |
|---|---|---|---|
| **Nicolas Sarkozy et Ségolène Royal seront tous les deux présents** | **45** | *62* | *59* |
| **Nicolas Sarkozy sera présent mais pas Ségolène Royal** | **31** | *15* | *14* |
| **Ségolène Royal sera présente mais pas Nicolas Sarkozy** | **8** | *8* | *16* |
| **Aucun des deux ne sera présent** | **2** | *5* | *7* |
| **(NSP)** | **14** | *10* | *4* |
| **Total** | **100** | *100* | *100* |

# Pronostic de victoire

Qui, selon vous, sera élu Président de la République lors de l'élection présidentielle de 2007 ?

| | Ensemble | *Rappels 29-30 janv. 07* | *Sympathisants de* | |
|---|---|---|---|---|
| | | | *gauche* | *droite* |
| **Nicolas Sarkozy** | **49** | *48* | *34* | *66* |
| **Ségolène Royal** | **17** | *27* | *33* | *4* |
| **François Bayrou** | **15** | *6* | *15* | *18* |
| **(Un autre candidat) / (Aucun des trois)** | **2** | *6* | *2* | *2* |
| **(NSP)** | **17** | *13* | *16* | *10* |
| **Total** | **100** | *100* | *100* | *100* |

# Souhait de victoire

Et vous-même, qui souhaiteriez-vous voir élu Président de la République lors de l'élection présidentielle de 2007 ?

| | Ensemble | *Rappels 29-30 janv. 07* | *Sympathisants de* | |
|---|---|---|---|---|
| | | | *gauche* | *droite* |
| **Nicolas Sarkozy** | **30** | *29* | *11* | *55* |
| **Ségolène Royal** | **28** | *28* | *53* | *5* |
| **François Bayrou** | **25** | *13* | *20* | *32* |
| **(Un autre candidat) / (Aucun des trois)** | **10** | *19* | *9* | *6* |
| **(NSP)** | **7** | *11* | *7* | *2* |
| **Total** | **100** | *100* | *100* | *100* |

# Le candidat menant la meilleure campagne

Qui, parmi les personnalités suivantes, fait selon vous la meilleure campagne
En premier ? En second ?

| | 1er cité | Total citations | *1 er cité* | | | | |
|---|---|---|---|---|---|---|---|
| | | | *Rappels **** | *Rappels *** | *Souhaitent l'élection de …* | | |
| | | | | | *S. Royal* | *F. Bayrou* | *N. Sarkozy* |
| **Nicolas Sarkozy** | **31** | **54** | *44* | *39* | *16* | *22* | *58* |
| **François Bayrou** | **28** | **50** | *7* | *6* | *24* | *48* | *19* |
| **Ségolène Royal** | **15** | **39** | *22* | *26* | *33* | *11* | *7* |
| **Jean-Marie Le Pen** | **6** | **9** | *5* | *2* | *4* | *5* | *4* |
| **Olivier Besancenot** | **2** | **5** | *2* | *2* | *2* | *2* | *1* |
| **Gérard Schivardi** | **1** | **1** | *-* | *-* | *3* | *-* | *-* |
| **Arlette Laguiller** | **1** | **2** | *4* | *-* | *3* | *-* | *-* |
| **Marie-George Buffet** | **1** | **3** | *2* | *1* | *2* | *1* | *-* |
| **José Bové** | **1** | **3** | *-* | *-* | *1* | *1* | *1* |
| **Philippe de Villiers** | **1** | **2** | *3* | *1* | *1* | *-* | *1* |
| **Dominique Voynet** | **-** | **1** | *1* | *1* | *1* | *-* | *-* |
| **Frédéric Nihous** | **-** | **-** | *-* | *-* | *-* | *-* | *-* |
| **(Aucun) / (Autre)** | **3** | **4** | *4* | *9* | *2* | *1* | *3* |
| **(NSP)** | **10** | **10** | *6* | *13* | *8* | *9* | *6* |
| **Total** | **100** | ***** | *** | *** | *100* | *100* | *100* |

** Total supérieur à 100 % car plusieurs réponses possibles*

*** Observatoire BVA - Orange 15-16 janvier 2007*

**** Observatoire BVA - Orange 29-30 janvier 2007*

# Candidat le plus à même de rassembler une majorité

Selon vous, quel est parmi les trois candidats suivants le plus capable de rassembler une majorité parlementaire pour gouverner le pays après l'élection présidentielle ?

| | **Ensemble** | *Sympathisants de* | |
|---|---|---|---|
| | | *gauche* | *droite* |
| **Nicolas Sarkozy** | **45** | *29* | *64* |
| **François Bayrou** | **23** | *21* | *26* |
| **Ségolène Royal** | **22** | *39* | *6* |
| **(Aucun)** | **3** | *4* | *2* |
| **(NSP)** | **7** | *7* | *2* |
| **Total** | **100** | *100* | *100* |